

프리셉터 역량다지기(8. 30, 수)

HOSPITAL NURSES ASSOCIATION

보수교육 안내

실시간 화상원격교육



병원간호사회
HOSPITAL NURSES ASSOCIATION

1. 추진개요

코로나19 확산이 장기화됨에 따라 대면 보수교육 시행이 불가하여 회원들의 불편감소 및 효율적인 교육운영을 하기 위함

2. 근거법령 및 지침

- 「의료법」 제30조 (협조의무)
- 「의료법 시행규칙」 제20조 (보수교육)
- 「의료법 시행규칙」 제22조 (보수교육 실시 방법 등)
- 「의료법 시행규칙」 제23조 (보수교육 관계 서류의 보존)
- 대한간호협회 화상원격교육 운영지침 (2023. 5. 23.)

3. 화상원격교육 운영방법

- ZOOM 플랫폼 활용: 실시간 교수자와 학습자 간의 얼굴 확인 및 소통 가능 (※ ZOOM 설치 필수)
- 교육시간당 구성: 교육 50분 또는 100분 + 휴식 10분

4. 화상원격교육 운영지침에 따른 교육 전 준비사항

1) 교육 7일전 (8. 23, 수)

➤ 이메일로 교육 전 준비 사항 안내 발송

병원간호사회 화상원격 보수교육 안내자료

➤ [필수] 문자로 보내드린 URL에 접속하여 동의서 및 설문조사 시행 (8. 23)

화상원격교육 동의서

화상원격교육 환경조사테스트 설문조사

※ 미작성 및 비동의 시 교육수강 불가함

2) 교육 5일 전 (8. 25, 금)

ZOOM 접속을 위한 초대링크 및 교육접속 정보(회의 ID · 암호, 개별 고유번호 등)
이메일 및 문자 발송

3) 교육 1일 전 (8. 29, 화)

- 8. 29(화) 16:00~17:00 사전 리허설 예정
: ZOOM 프로그램 확인 및 사용기기 테스트
- 교육 신청자에게 **교재 PDF 파일 다운로드 방법 문자 공지** (13시 이후)

4) 교육 당일 (기기 준비)

※ 기기 1대만 로그인 가능

- ① 노트북, 이어폰
- ② 데스크탑, 웹캠(마이크 내장형), 이어폰
- ③ 핸드폰, 이어폰

(핸드폰 이용 시 기능 제한 및 통화 등으로 연결이 끊길 수 있으며,

테블릿 PC 이용 시 조작 등으로 교육생 화면이 가려져 결석으로 체크될 수 있어 **PC사용을 권장**하며, 노트북이나 웹캠에 마이크가 내장된 경우 잡음 발생으로 **이어폰 사용 권장**)

※ 핸드폰, PC로 동시 접속이 불가하오니 꼭 **한가지 기기**로만 접속해주시기 바랍니다.

4) 교육 당일 (ZOOM 설치)

※ 회원가입 절차 필요 없음

- ① ZOOM 홈페이지 다운로드 센터 이용
(<https://www.zoom.us/download>)

회의용 Zoom 클라이언트

첫 번째 Zoom 회의를 시작하거나 이 회의에 참석하면 웹 브라우저 클라이언트가 자동으로 다운로드를 시작하는데, 여기서 수동으로 다운로드할 수도 있습니다.

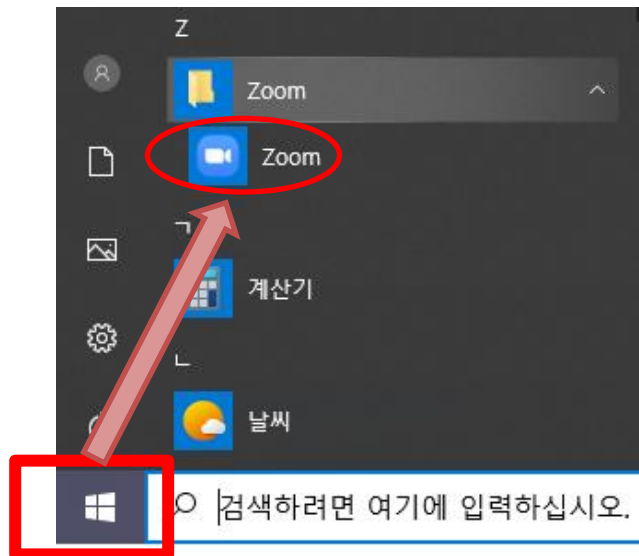
다운로드

버전 5.5.1 (12488.0202)

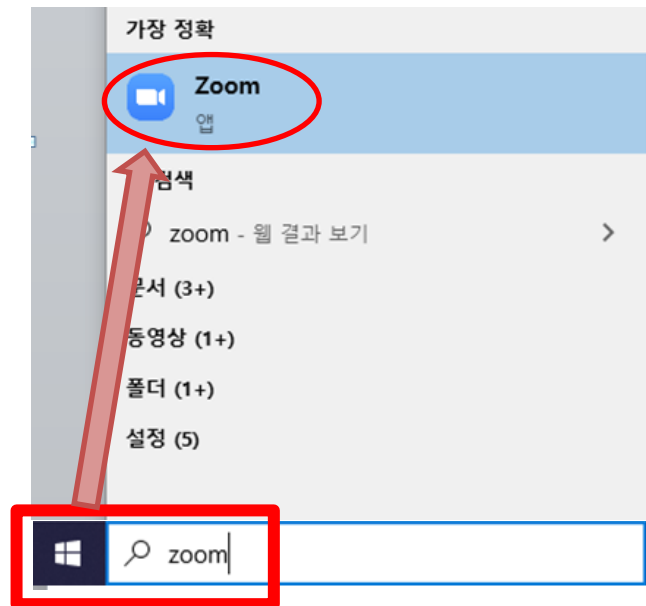
- ② 앱스토어 ZOOM Cloud Meetings 다운로드
- ③ 공지해드린 초대링크를 통해 자동설치 가능

※ PC에 설치된 ZOOM 앱 찾기

- 시작 → 프로그램에서 찾기



- 검색창에 “ZOOM” 검색



4) 교육 당일 (입장)

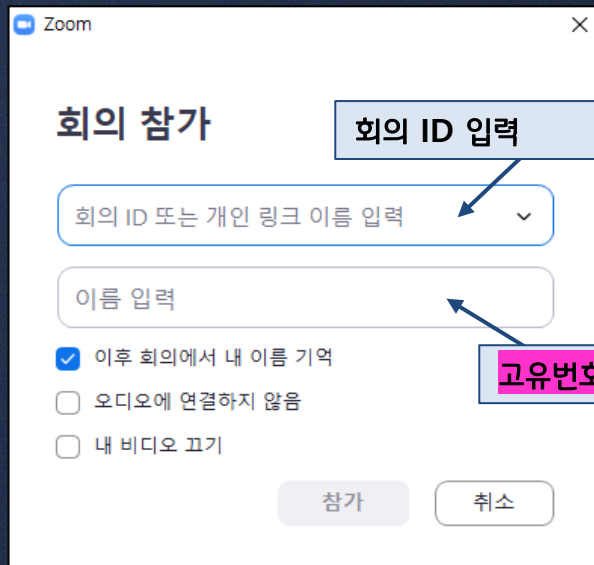
※ 정확한 본인 고유번호+이름을 입력하지 않으면 승인이 거부될 수 있으며, 기기 1대만 로그인 가능

※ 초대링크, 회의 ID, 회의 암호, 본인 고유번호는 8. 25(금) 문자와 이메일로 공지

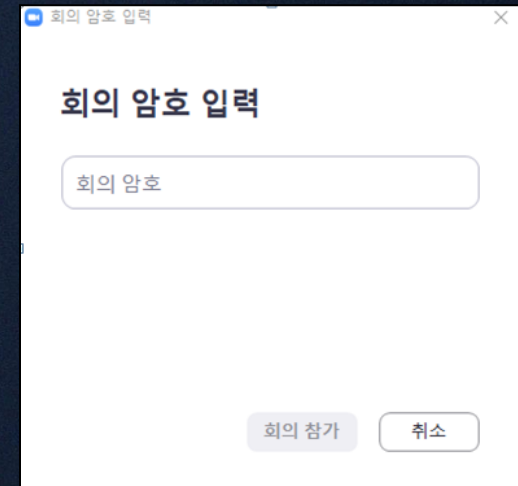
① 설치된 ZOOM에서 회의 ID를 직접 입력하고 입장하는 경우

➤ ZOOM 실행 후 '회의참가' 클릭

➤ 반드시 사전 안내된 '회의 ID' 및 '고유번호/이름' 형식으로 입력 ➤ 사전 안내된 '회의 암호' 입력



The image shows the Zoom '회의 참가' (Join Meeting) window. It has a title bar with the Zoom logo and a close button. The main heading is '회의 참가'. Below it is a dropdown menu labeled '회의 ID 또는 개인 링크 이름 입력' with a blue arrow pointing to it from a box labeled '회의 ID 입력'. Below that is a text input field labeled '이름 입력' with a blue arrow pointing to it from a box labeled '고유번호 3자리/이름 입력'. There are three checkboxes: '이후 회의에서 내 이름 기억' (checked), '오디오에 연결하지 않음', and '내 비디오 끄기'. At the bottom are '참가' and '취소' buttons.



The image shows the Zoom '회의 암호 입력' (Enter Meeting Password) window. It has a title bar with the Zoom logo and a close button. The main heading is '회의 암호 입력'. Below it is a text input field labeled '회의 암호'. At the bottom are '회의 참가' and '취소' buttons.

4) 교육 당일 (입장)

② 초대링크를 통해 입장하는 경우

- 사전 안내된 '초대링크' 클릭
- 반드시 사전 안내된 '회의 암호'와 '고유번호/이름' 형식으로 입력

※ 이름변경이 원활하지 않을 경우, 설치된 ZOOM 앱에서 회의ID를 직접입력 (① 방법)하여 입장하시기 바랍니다.

※ 담당자 승인 후 입장가능

* 입장 시 교육생이 기재한 이름을 통해 확인

* 다수의 접속자 발생으로 수락 시간이 지연될 수 있으니 양해바랍니다.

이름 및 회의 암호를 입력하세요.

회의 암호
이름

취소 확인

회의 암호 입력

고유번호 3자리/이름 입력

5. 출결확인

※ 아래의 2가지 사항이 모두 확인되어야 이수처리가 가능함

1) 교육담당자가 교육생 화면 캡처

1일 8시간 기준, 3회 이상 교육생의 화면을 캡처하여

교육생 화면 2회 이상 확인

(예: 총 3번 캡처 화면 중 교육생 모습이 2번 확인되면 출석 인정,

1번 확인되면 출석 불인정)

2) 교육 입장 및 퇴장 시간 기록

교육생의 강의 시작 전 1회, 마지막 강의 후 1회 시간기록 확인

2개의 시간기록을 모두 확인 시 인정

※ 교육 당일에 사용한 출결확인 증빙자료는 모두 본회에 보관됨

- 「의료법 시행규칙」 제23조 (보수교육 관계 서류의 보존)

* 교육평가서 제출

교육종료 후 휴대폰 문자로 발송 된 ‘화상원격교육 평가서’를 작성하여
교육당일 자정까지 제출

6. 교육 미이수 처리 기준

- 오전 9시 10분 정시에 입장하지 않은 경우
- 출결확인 방법에 제시한 2가지 기준을 충족하지 못한 경우
- 강의 중 20분 이상 지속적으로 교육생 화면이 off 상태 또는 교육생 얼굴이 화면에 보이지 않는 경우
- 쉬는 시간이 아닌 강의 중 장소이동이 확인되는 상태 (예: 운전, 근무 등)
- 접속 불량 및 건강상의 이유 등으로 화상원격교육에 참여하지 못한 경우

7. 교육비 환불 기준

(대한간호협회 오프라인 보수교육 환불규정에 따름)

환불신청 (교육취소) 시점	환불가능금액	비고
교육개최일 5일 전까지	전액	
교육개최일 4일 전 ~ 교육개최일 전일 정오까지	50%	휴일 포함
교육개최일 전일 정오 이후 ~ 교육개최일 당일까지	환불 불가	

※ 화상원격교육 도중 부분 수강 또는 교육수강 중단 시 교육비 환불은 불가함

8. 기 타

실시간 화상원격교육 수강자에게는 한시적으로
중식비 (10,000원 상당)로 모바일 기프티콘 제공

※ 주요 ZOOM 사용법

① 오디오 연결 및 소리 확인

ZOOM 첫 화면 ① 오디오 참가(연결) ② 스피커 및 마이크 테스트 기능

오디오가 연결되지 않으면
아래와 같이 '오디오 연결
(참가)'아이콘이 표시되며,
해당 아이콘을 클릭하여
연결도 가능 (마우스를 올려
놓으면 메뉴 나타남)

컴퓨터 오디오로 참가

스피커 및 마이크 테스트

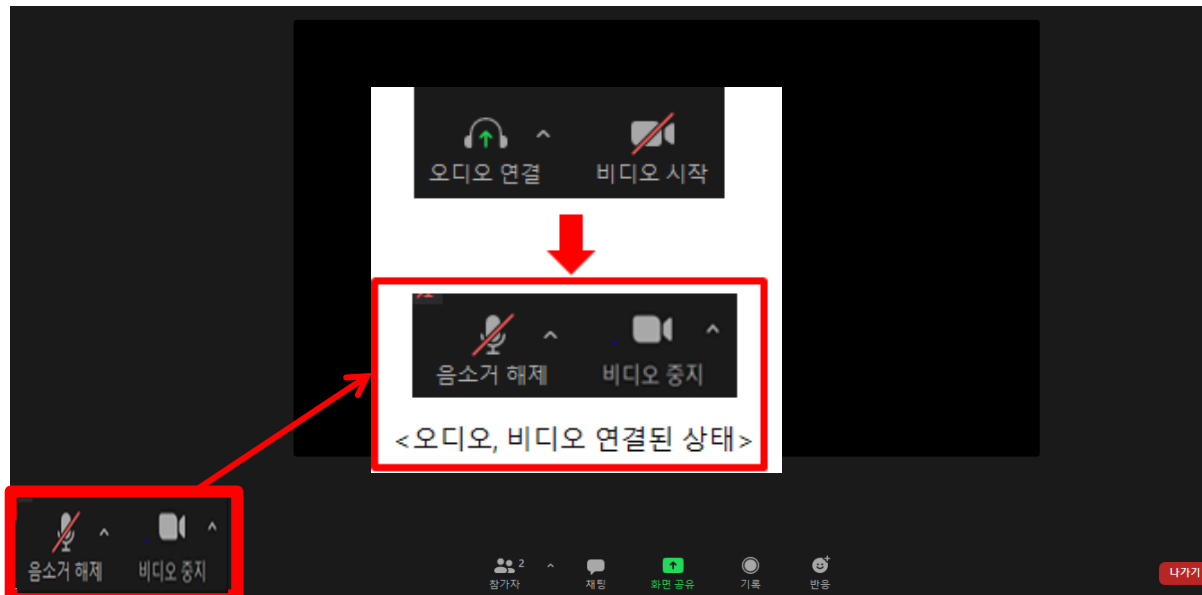
스피커 테스트 중...
벨소리가 들립니까?
예 아니요
스피커 1: 시스템과 동일
출력 레벨: _____

마이크 테스트 중...
말하고 일시 중지합니다. 재생되는 소리가 들립니
까?
예 아니요
마이크 1: 시스템과 동일
입력 레벨: _____

오디오 연결

※ 주요 ZOOM 사용법

② 오디오 및 비디오 연결상태 확인



- 원활한 진행을 위해 참석자는 음소거 상태가 유지됩니다.

(발표, 질문 등의 경우 관리자가 음소거 해제요청을 하면 팝업에서 음소거 해제를 선택하신 후 말씀하실 수 있습니다)

- 교육이 진행되는 동안 비디오가 연결된 상태를 유지해주시기 바랍니다

(비디오가 꺼져있는 경우 보수교육 이수가 불가합니다)

※ 주요 ZOOM 사용법

③ 참가자 목록 기능

병원간호사회

하단 메뉴 중 '참가자' 클릭 시 우측에
참가자 창이 생성됨

참가자(4)

이름 바꾸기

수 01/나간호 (나) 더 보기 >

SG 강사 (호스트)

현 병원간호사회

이 02/홍길동

초대 모두 음소거 ...

- ✓ 이름 바꾸기
- ✓ 오디오 및 비디오 연결상태 확인

※ 주요 ZOOM 사용법

④ 채팅 기능

병원간호사회

하단 메뉴 중 '채팅' 클릭 시 우측에 채팅창이 생성됨

채팅

나르부터에게 모두:
나간호 질문합니다.

받는 사람: 모두
여기에 메시지 입력

메시지 입력 후
ENTER

※ 주요 ZOOM 사용법

⑤ 보기 기능 (강의 중)

우측 상단 보기 클릭 → 발표자 보기

The screenshot shows a Zoom meeting interface. In the top right corner, the '보기' (View) menu is open, with a red arrow pointing to the '발표자 보기' (Speaker View) option. The menu options are: 표준 (Standard), **✓ 병렬: 발표자** (Parallel: Speaker), 병렬: 갤러리 (Parallel: Gallery), 비디오 기능을 사용하지 않는 참가자 표시 (Show participants who do not use video), and 전체 화면으로 전환 (Switch to Full Screen). Below the menu, two presentation slides are visible. The left slide, labeled '<보수교육안내>' (Maintenance Education Notice), has the title '프리셉터 역량다지기' (Preceptor Competency Building), the time '09:10 ~ 17:30', and the method '운영방법: 실시간 화상원격교육' (Operation Method: Real-time Video Remote Education). The right slide, labeled '<강사 화면>' (Instructor Screen), has the title '프리셉터 역량다지기' (Preceptor Competency Building), the text '실시간 화상원격교육' (Real-time Video Remote Education), and the logo of the '병원간호사회' (Hospital Nurses Association). Both slides feature the Hospital Nurses Association logo at the bottom.

<보수교육안내>

프리셉터 역량다지기

09:10 ~ 17:30

운영방법: 실시간 화상원격교육

병원간호사회
HOSPITAL NURSES ASSOCIATION

<공유자료>

프리셉터 역량다지기

실시간 화상원격교육

병원간호사회
HOSPITAL NURSES ASSOCIATION

<강사 화면>

※ 주요 ZOOM 사용법

⑤ 보기 기능 (참가자 화면 확인)

우측 상단 보기 클릭 → 갤러리 보기

<보수교육안내>
프리셉터 역량다지기
 09:10 ~ 17:30
 운영방법: 실시간 화상원격교육
 병원간호사회
 HOSPITAL NURSES ASSOCIATION

참가자 1
 참가자 2
 참가자 3
 참가자 4

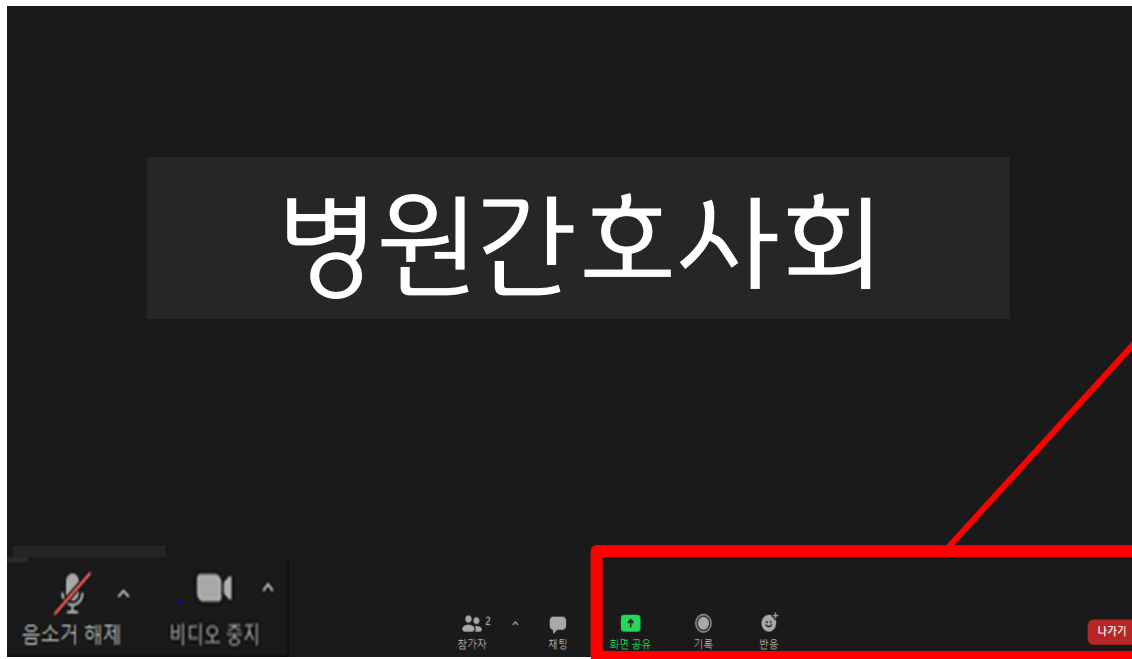
표준
 병렬: 발표자
 ✓ 병렬: 갤러리
 비디오 기능을 사용하지 않는 참가자 표시
 전체 화면으로 전환



<공유자료>
 <참가자 화면>

다음 페이지로 이동

※ 주요 ZOOM 사용법

⑥ 그 외 ZOOM 주요기능 (메뉴 순서는 PC기준)



메뉴	설명
	호스트 기능 (회의 잠금, 대기실 여부, 참가자의 기능 허용 등을 설정)
	회의 참가자의 화면 또는 응용프로그램 공유가능 (호스트의 허용 시)
	회의 녹화기능 (호스트의 허용 시)
	박수, 최고 등을 아이콘으로 반응 표시가능
	회의 종료

**화상원격 보수교육 관련 사항은
병원간호사회로 문의 주시기 바랍니다.**

 **02-2261-1713**

 **gwl@khna.or.kr**